Réseau National des Chambres d'Agriculture du Niger
Note d'information / Filière oignon n°14

Exportations d'oignons des pays de l'Union européenne vers les pays de la CEDEAO en 2012

Présentation des données commerciales en provenance d'Eurostat

3 Juin 2013
Rédaction / Equipe technique RECA et David Ivanovic

Les chiffres présentés dans cette note sont tirés de la base de données Eurostat, qui présente les statistiques commerciales de l'Union européenne. Ces chiffres ont été traités (tableaux et graphes) par David Ivanovic, expert en commerce agricole (david.ivanovic1@gmail.com). Les commentaires sont du RECA.

Les chiffres des exportations hollandaises vers l'Afrique de l'Ouest

Ce tableau présente l'ensemble des exportations d'oignons au départ de l'Europe vers les pays de la CEDEAO (donc sans la Mauritanie). Les Pays Bas (le plus souvent appelés Hollande) représentent 99,2% des volumes exportés, c'est pourquoi il est mentionné les « exportations hollandaises ».

Evolution des exportations d'oignon de l'UE vers la CEDEAO

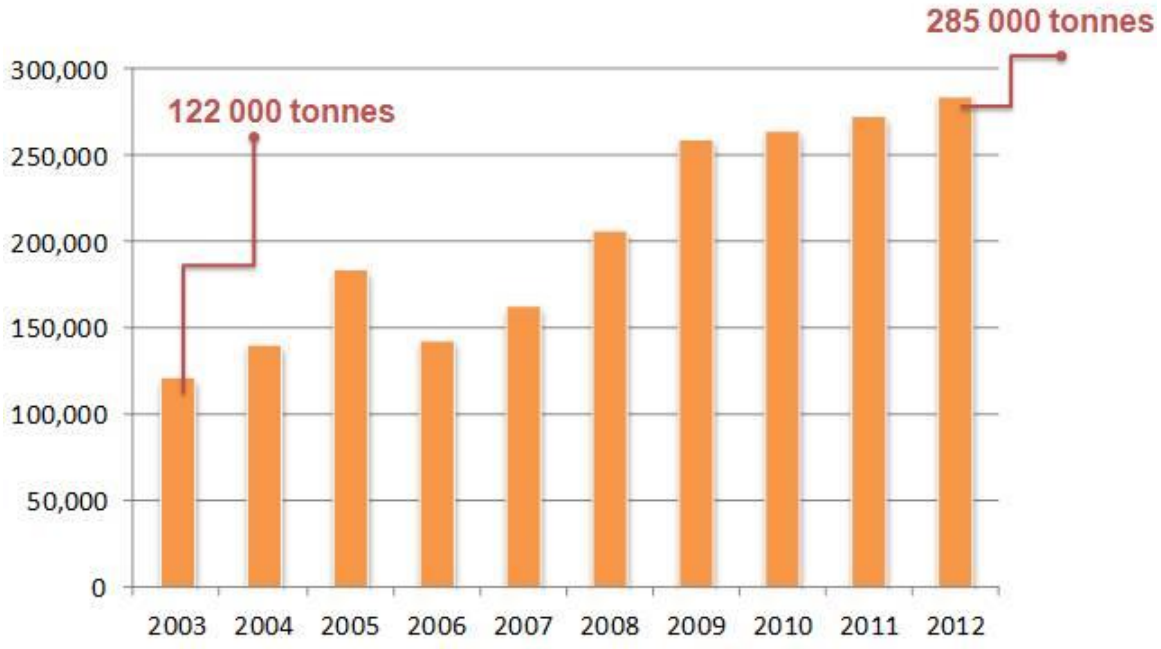

Source : Eurostat

Les commentaires

- ✓ La CEDEAO a importé 285.000 tonnes d'oignon en 2012, une hausse de 4% par rapport à l'année 2011.
- ✓ De 2003 à 2009, les exportations de l'UE vers la CEDEAO ont progressé de 21% par an.

- ✓ Depuis 2009, la progression a considérablement ralentie et se situe à 3,1% de moyenne chaque année.

Destinations des envois vers la CEDEAO (en tonnes)						Variations		
Destinations	**2008**	**2009**	**2010**	**2011**	**2012**	**2011/2012**	**Moyenne annuelle**	**Total sur 5 ans**
Sénégal	112 926	125 019	128 333	136 976	129 598	-5%	4%	15%
Côte d'Ivoire	34 428	64 646	61 968	64 489	62 859	-3%	16%	83%
Guinée	26 793	34 232	34 862	32 959	45 191	37%	14%	69%
Gambie	14 193	12 208	15 413	11 518	12 170	6%	-4%	-14%
Sierra Leone	7 975	8 998	6 771	10 404	14 277	37%	16%	79%
Libéria	4 838	5 488	6 406	5 853	7 578	29%	12%	57%
Mali	1 190	2 734	4 616	3968	4 418	11%	39%	271%
Guinée-Bissau	2 154	3 137	3 194	3 106	3 586	15%	14%	67%
Cap Vert	2 014	2 232	1 749	1 957	1 873	-4%	-2%	-7%
Burkina Faso	71	397	670	470	1 272	170%	106%	1683%
Ghana	219	438	469	939	1 564	67%	63%	614%
Togo	146	293	295	389	327	-16%	22%	24%
Bénin	7	10	32	107	0,3			
Niger	0	0	0	0	0			
Nigeria			2		1			
Total	**206 954**	**259 833**	**264 772**	**273 129**	**284 715**	**4%**	**8%**	**38%**

Source : Eurostat

- ✓ En 2012, le **Sénégal** reste le plus gros importateur d'oignons de la CEDEAO avec 45% des importations, soit 130.000 tonnes. Mais pour la première fois ses importations ne sont pas en augmentation par rapport à la campagne précédente (-5%).

- ✓ La **Côte d'Ivoire** est le deuxième gros importateur de la région avec 63.000 tonnes en 2012 (-3% par rapport à 2011).

- ✓ On trouve ensuite la Guinée avec 45.000 tonnes (+37%).
- ✓ Ces trois pays représentent 83% des importations d'oignons de l'Union Européenne.

- ✓ La zone en rose correspond à la zone de commercialisation de l'oignon du Niger et du Burkina Faso (en dehors de la Côte d'Ivoire).
- ✓ Les importations d'oignons hollandais dans la zone de commercialisation et d'influence des productions du Niger (et également du Burkina Faso), c'est-à-dire **la partie Est** de l'Afrique de l'Ouest (Nigeria, Bénin, Togo, Ghana, hormis la Côte d'Ivoire) restent marginales : 3.163 tonnes en 2012, même si le volume a doublé depuis 2011. Le Niger et le Burkina Faso approvisionnent toute l'année les pays de leurs zones de commercialisation, avec une production qui reste compétitive même aux périodes creuses de production (août à janvier).

- ✓ Par contre, les oignons du Niger et du Burkina n'ont pas pu reprendre des parts de marchés significatives sur le marché de la Côte d'Ivoire par rapport aux oignons hollandais. Le volume importé d'Europe reste entre 62.000 et 64.000 tonnes.

Points d'entrée de l'oignon européen au niveau de la CEDEAO (2012, en tonnes)

Les commentaires

- ✓ 78% des exportations hollandaises arrivent par **les ports de l'Ouest** des pays de la CEDEAO pour ravitailler les pays côtiers qui vont du Libéria au Sénégal. Ces pays ne sont pas, actuellement, des zones de commercialisation des oignons du Niger et du Burkina.
- ✓ D'après ces données, sur les marchés traditionnels des oignons du Niger (Nigeria, Bénin, Togo, Ghana) les possibilités d'augmentation des quantités exportées semblent limitées à une augmentation des achats des consommateurs (augmentation de la population ou des revenus). Cela ne peut être qu'une augmentation lente et régulière.
- ✓ La Côte d'ivoire reste le grand marché à reconquérir et qui verra la confrontation entre les oignons nigériens / burkinabè et les oignons hollandais.

Saisonnalité des envois d'oignons vers la CEDEAO (2012, en tonnes par mois)

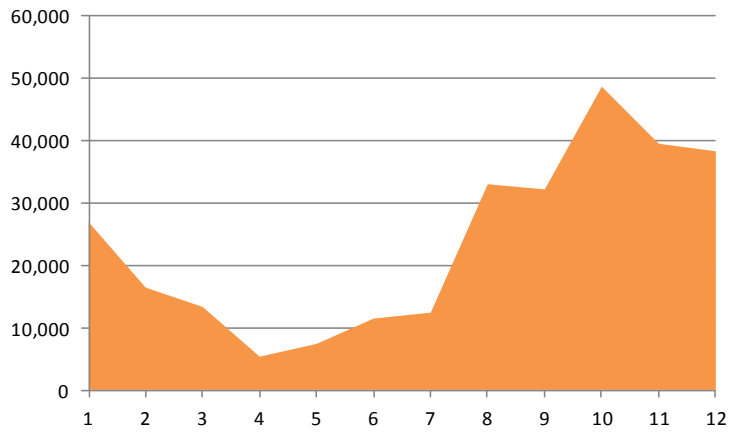

Attention, ces données mensuelles sont enregistrées par les douanes européennes. Il existe donc un décalage avec l'arrivée par bateau dans les pays de la sous région. Par exemple, le pic des exportations au départ de Hollande se situe au mois d'octobre. Ces expéditions doivent se retrouver sur les marchés environ 3 à 4 semaines après, soit en novembre.

Les commentaires

- ✓ Exportations moyennes de 24.000 tonnes par mois.
- ✓ 75% des exportations se font entre les mois d'août et janvier.
- ✓ Le pic des exportations européennes est en octobre (près de 50 000 t.)

Saisonnalité des envois d'oignons vers le Sénégal (en tonnes par mois)

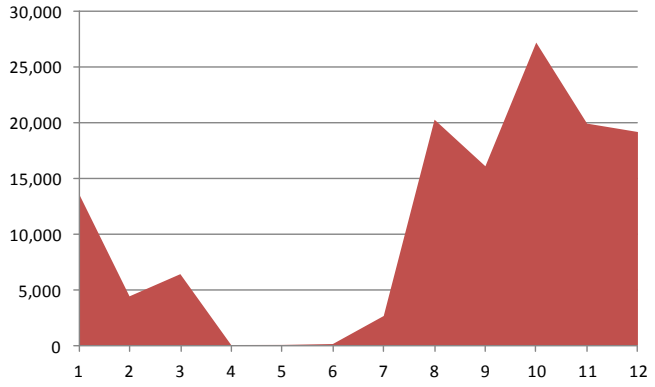

Le plus important pays consommateur de la CEDEAO, avec des arrivages entre septembre et janvier. Chaque année le Sénégal bloque les importations d'avril à août afin de permettre l'écoulement des productions locales. Toutefois, des questions ont été soulevées quant à l'efficacité des restrictions d'importation saisonnières, certaines informations faisant état d'un stockage des oignons importés avant la mise en œuvre du blocage et leur libération progressive tout au long de la période de fermeture des importations. Aussi, le Gouvernement du Sénégal a avancé la date de blocage des importations en février pour 2013 et a décidé d'introduire des mesures pour lier l'octroi d'autorisations d'importation aux importateurs qui s'engagent à promouvoir la commercialisation de la production locale.

Saisonnalité des envois d'oignons vers la Côte d'Ivoire (en tonnes par mois)

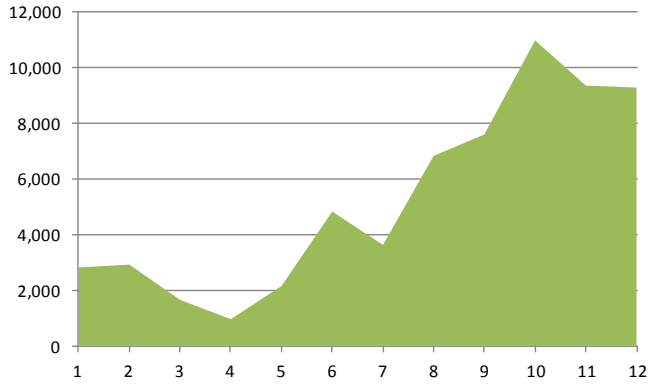

L'oignon du Niger est présent sur les marchés ivoiriens la première moitié de l'année. La consommation de l'oignon importé est plus importante à partir d'août jusqu'en janvier. Le pic d'importation correspond au mois de novembre et décembre. D'après le SIMA, les prix de l'oignon dans la région de Tahoua en octobre et novembre 2012 étaient montés aux environs de 600 F.CFA par kg soit 78.000 F le sac de 130 kg. Cela donne un oignon qui se vend à 1 .000 F.CFA par kg à Abidjan.

Cela correspond aux périodes de production de la région d'Agadez et d'oignons cultivés en saison hivernale, qui demeure une production devant faire l'objet de plus d'efforts.
Le Niger n'arrive pas à envoyer ou produire suffisamment d'oignon pour les marchés de cette période (octobre à janvier) malgré une préférence du consommateur pour l'oignon « du Niger ».