Réseau National des Chambres d'Agriculture du Niger

Chambre Régionale d'Agriculture de Dosso – Chambre Régionale d'Agriculture de Tillabéri

Information sur les marchés des produits agricoles au Niger.

Evolution du prix de 6 produits NUS (manioc, patate douce, oseille de Guinée, gombo, moringa et voandzou) sur les 8 marchés de novembre 2024 à Février 2025.

Note d'information / Produits NUS sur les marchés des Régions de Dosso et Tillabéri
Rédaction : Fanta Mady Cissé Safiétou, Patrick Delmas (RECA) / 25 février 2025

Le suivi des produits NUS[1] sur les marchés de Dosso et Tillabéri a commencé en novembre 2024. Les résultats présentés dans cette note couvrent de la semaine 46 (mi-novembre 2024 jusqu'à janvier ou février 2025). Les prix sont collectés par des « enquêteurs » qui sont des producteurs et des professionnels de la commercialisation de certains de ces produits NUS. Les prix relevés sont les prix de vente en gros et aux consommateurs sur les marchés suivis.

Le calendrier des semaines

Novembre 2024

n°	Lu	Ma	Me	Je	Ve	Sa	Di
44					1	2	3
45	4	5	6	7	8	9	10
46	11	12	13	14	15	16	17
47	18	19	20	21	22	23	24
48	25	26	27	28	29	30	

Décembre 2024

n°	Lu	Ma	Me	Je	Ve	Sa	Di
48							1
49	2	3	4	5	6	7	8
50	9	10	11	12	13	14	15
51	16	17	18	19	20	21	22
52	23	24	25	26	27	28	29
1	30	31					

Janvier 2025

n°	Lu	Ma	Me	Je	Ve	Sa	Di
1			1	2	3	4	5
2	6	7	8	9	10	11	12
3	13	14	15	16	17	18	19
4	20	21	22	23	24	25	26
5	27	28	29	30	31		

Calendrier des mois de novembre, décembre 2024 et janvier 2024 avec les numéros de semaines. L'utilisation des numéros de semaine simplifie la communication et réduit les risques d'erreur. Au lieu d'écrire "la semaine du 11 au 17 novembre, on peut simplement écrire « la semaine 46".

En octobre 2024, le RECA, en collaboration avec le projet SUSTLIVES, a mis en place un système d'information sur les marchés orienté sur certaines cultures négligées ou sous utilisées. Ce travail a consisté à faire un suivi de prix des produits NUS et la diffusion de ces prix via les radios communautaires. Ce suivi a concerné 8 marchés dont 6 dans la Région de Dosso (Birni N'Gaoré, Harikanassou, N'Gonga, Kiota, Fawel et Kankandi) et deux dans la Région de Tillabéri (Liboré et Sadoré), et portait sur six produits à savoir : le manioc, la patate douce, le moringa, le gombo sec et frais, l'oseille de Guinée et le voandzou.

1. Les unités de mesure

La tia constitue l'unité de mesure principale sur les marchés ciblés pour un grand nombre de produits. Il est à noter que, pour les NUS qui ont été suivis, la tia est utilisée comme unité de mesure pour le gombo (frais ou sec) et secondairement pour le voandzou. La tasse est surtout utilisée pour l'oseille.

[1] NUS ou neglected and underutilized species en anglais, soit les espèces négligées et sous-utilisées en français / Deux projets sur les NUS ont démarré en 2021 au Niger.
https://reca-niger.org/spip.php?article1715

Le sac est utilisé pour le moringa, le manioc et la patate douce mais ces produits peuvent aussi être vendus en tas ou par fagot.

		
Tia de voandzou	Tia de Gombo séché	Bassine d'oseille

2. Manioc

Le manioc est produit dans toutes les localités faisant l'objet de suivi du projet SUSTLIVES, mais en petite quantité, surtout pour la consommation familiale. Dans la localité de Sadoré, la majorité des producteurs ont diminué les cultures pluviales au profit de la culture du manioc toute l'année car ils disent avoir gagné plus dans le manioc que dans les cultures des céréales. La ville de Niamey est ravitaillée en manioc de Sadoré durant toute l'année.

Tableau 1 : prix de vente du sac de manioc sur les marchés suivis en F.CFA

	Semaine	S46	S47	S48	S49	S50	S51	S52	S1	S2	S3	S4
Birni	Sac 100 kg								15 000	15 000	14 000	12 000
Liboré	Sac 67 kg	12 500	14 000	13 500	12 000	13 000	14 000	13 500	14 000	15 000	15 000	13 000
Sadoré	Sac 50 kg	14 000	15 000	13 000	12 500	13 000	12 500	11 000	10 000	12 000	10 000	10 000

Les poids des sacs ne sont pas les mêmes suivant les marchés, aussi le graphe suivant présente le calcul du prix du manioc au kg pour chaque marché.

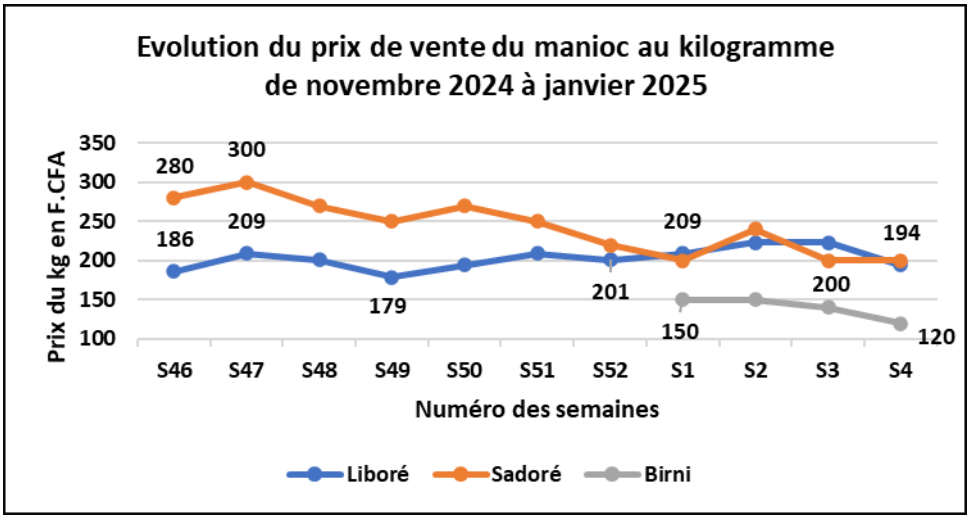

Figure 1 : Evolution du prix du kg de manioc de la semaine 46 de 2024 (mi-novembre) à la semaine 4 de 2025 (fin janvier).

Le prix du kg à Sadoré était le plus élevé la semaine 47 (18 au 24 novembre) puis il a baissé régulièrement jusqu'à la semaine 4 (fin janvier) où il était de 200 F/kg.

Par contre, à Liboré, un marché plus proche de Niamey, le prix du kg la semaine 47 était beaucoup plus bas (209 F/kg) et il est resté relativement stable. Il a varié entre 179 F et 223 F/kg. La semaine 4 de 2025, le prix était de 194 F/kg, soit quasiment le même prix que sur le marché de Sadoré.
Sur le marché de Birni, le manioc a été proposé à la vente à partir de janvier (semaine 1). C'est le marché qui enregistre le prix le plus bas car la majeure partie du Boboye produit du manioc en grande quantité dans le dallol Bosso. Ce marché est plus éloigné du marché de la capitale par rapport à Sadoré et Liboré. En semaine 4, le prix au kg sur le marché de Birni est 40% plus bas que le prix sur les deux autres marchés.

Les productions des autres localités (Kiota, Kankandi, N'Gonga et aussi une partie de Birni) ont été inondées à cause de la forte pluviométrie enregistrée cette année.

Dans les localités de Liboré et Sadoré, les commerçants vendent le manioc et la patate douce précuits, en tas ou par unité de 2 kg en raison de 500 F aux consommateurs.

Sac manioc d'environ 67 kg marché de Liboré	Sac manioc d'environ 100 kg marché de Birni	Manioc cuit vendu par unité à 100 F marché de Liboré

3. Gombo

Il n'a pas été trouvé de données sur le prix du gombo tant frais que séché au Niger. Le gombo est traditionnellement cultivé pendant la saison pluvieuse avec une production importante. Les meilleurs rendements sont obtenus de juin à octobre pendant l'hivernage. Les producteurs sèchent la grande majorité de la production de saison des pluies pour la conservation car ils disent qu'à une certaine période de l'année (mars, avril et mai), le gombo sec est très cher, le prix de la tia de 500g peut aller jusqu'à 2 500 F.

En saison sèche, il est cultivé en irrigué mais la production est faible. De novembre à février, les fruits sont en général plus petits, en moindre quantité et de qualité médiocre. De février à mai le rendement en quantité et en qualité est meilleur mais il reste inférieur à celui des cultures pluviales[2].

La production se pratique toute l'année (pluviale et irriguée) avec une dominance en saison de pluie. En effet, pendant les mois de récolte (septembre-octobre et février-mars), les prix sont généralement bas (496 FCFA/kg). C'est ce prix bas que reçoit le producteur.

[2] Fiche Technique : Gombo - Compilé par Issaka Housseini – REGIS-ER

Durant la période d'importation (avril-août), les prix sont élevés avec un maximum de 1 213 F/kg. Il en résulte que le prix d'achat des commerçants se situe entre 496 et 814 F/kg. Cependant, le prix de vente (commerçants) est d'environ 996 F/kg. Le calendrier suivant illustre les différents prix du kg de gombo selon les mois de production locale et d'importation. Les achats et les ventes en gros se font dans des sacs pesant 100 kg. Les détaillants vendent en petits tas. Généralement, les grossistes vendent en sac[3].

L'étude de SUTSLIVES ne le précise pas spécifiquement, mais il s'agit sans doute du prix au kg du gombo frais.

Tableau 2 : Calendrier des prix au kilogramme de gombo frais en fonction des mois de production locale et d'importation.

	Janvier	Février	Mars	Avril	Mai	Juin	Juillet	Août	Septembre	Octobre	Novembre	Décembre
Gombo				Importation					Production locale			
Prix moyen				996-1213 FCFA/kg/Mois					496-814 FCFA/kg/Mois			

Source : Sustlives

Pour les marchés suivis à partir de novembre, il n'a pas été trouvé de gombo frais sauf à Birni la semaine 46 et à Liboré les semaines 46 et 47, puis le gombo frais a disparu du marché.
La tia de 2 kg de gombo frais était à 1 000 F la semaine 46 (mi-novembre) à Birni, soit 500 F/kg. Cela correspond à la fourchette basse donnée par l'enquête SUTSLIVES (496 F/kg).

Pour la région de Dosso, les zones de plus forte production sont les départements de Gaya et Dioundiou, le département du Boboye, où sont situés les marchés de Birni, Kiota, N'Gonga et Harilkanasou) arrive en troisième position. Pendant la période considérée, la vente sur les marchés a été essentiellement par tia.

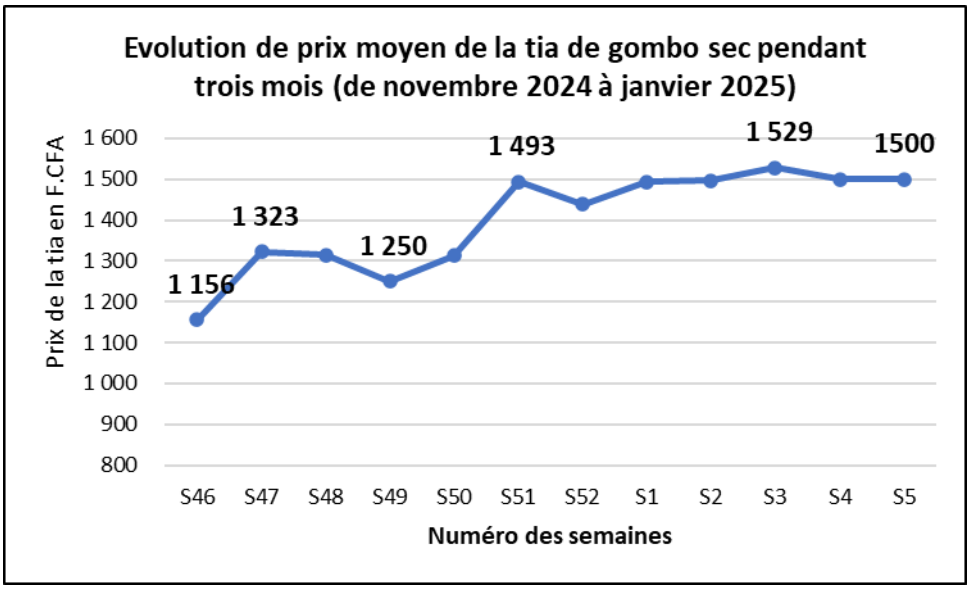

Figure 2 : Evolution du prix moyen sur 7 marchés suivis de la tia de gombo sec de la semaine 46 de 2024 à la semaine 4 de 2025 soit trois mois.

Ce graphe présente le prix moyen du gombo sec de tous les marchés suivis (sauf celui de Harikanassou) pendant trois mois (novembre, décembre 2024 et janvier 2025). Le prix moyen le plus bas de la tia d'environ 500 g est enregistré la semaine 46 (mi-novembre), ce qui correspond à la période de fin récolte et une bonne disponibilité.

La localité de Harikanassou présente du gombo sec mais en petite quantité, attaché dans des petits sachets plastiques.

[3] Rapport sur les résultats de l'évaluation rapide du marché (ERM) sur les cultures cibles au Niger – SUTSLIVES 2023

Le prix monte entre la semaine 50 et 51 (mi-décembre) pour se situer autour de 1 500 F la tia les semaines suivantes jusqu'à fin janvier. Selon l'expérience des enquêteurs, le prix de la tia de gombo sec devrait continuer son ascension.

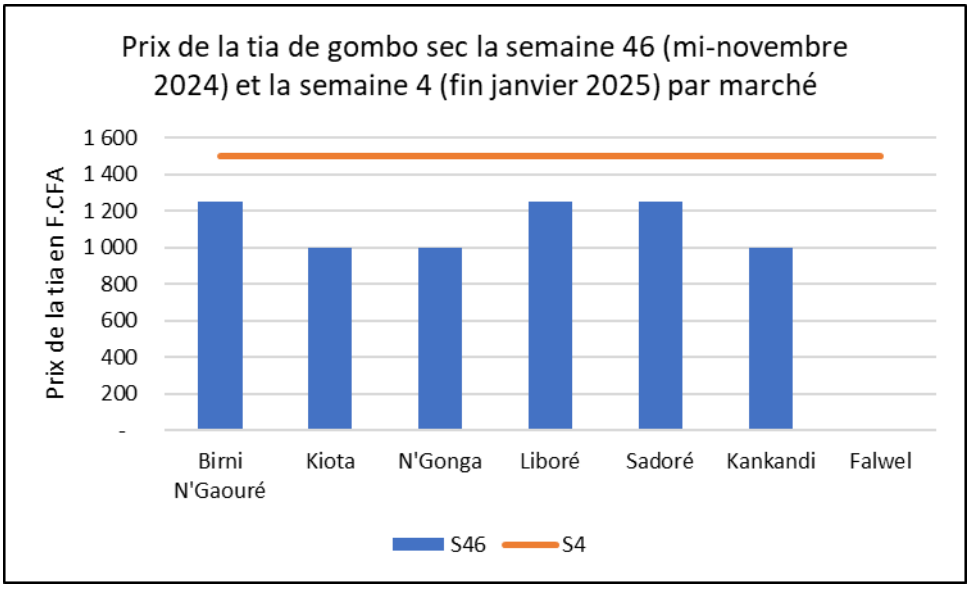

Figure 3 : Variation du prix de la tia de gombo sec sur 7 marchés suivis pour la semaine 46 de 2024 à la semaine 4 de 2025 soit trois mois.

Le semaine 46, les prix de la tia de gombo sec sur les marchés proches des centres de consommation (Sadoré, Liboré et Birni) est de 1 250 F soit 25% de plus que sur les marchés ruraux (Kiota, N'Gonga, Kankandi). Mais, pour la semaine 4, les prix est le même sur tous les marchés (1 500 F la tia).

En général, pour les légumes, il est estimé que le poids frais permet d'obtenir 10 à 20% de poids sec. En considérant un taux de 20% pour le gombo, avec la tia de 500 grammes de gombo sec à 1 500 F, cela permet de valoriser le kg de gombo frais à 600 F. C'est une valorisation un peu supérieure au prix de vente minimum donné par l'enquête de marché de SUTSLIVES. Ce n'est pas toujours le cas pour les produits séchés.
Avec un taux de 10% pour la transformation du gombo frais en gombo sec, la valorisation du kg de gombo frais tombe à 300 F/kg.
Il n'a pas été possible d'obtenir des données sur le poids obtenu après séchage des variétés locales de gombo.

Marché de Niamey 16 févier 2022 : du gombo local un peu plus présent sur le marché cette semaine.

Ce post de suivi du marché est consacré au gombo car il nous semble que cela reste une culture pas assez développée au Niger. Le RECA ne suit pas régulièrement le prix du gombo. Globalement, le marché de gros est surtout ravitaillé par des gombos longs du Bénin pendant une bonne partie de l'année et quelque fois du Ghana. Les prix les plus élevés ont été enregistrés en juin - juillet et en novembre – décembre (20 000 à 35 000 F le sac de taille 100 kg). Cela semble logique car cela correspond à la période avant et après la saison des pluies, période où le gombo local (court) ravitaille le marché de Niamey. Pendant l'hivernage, le prix se situe entre 10 000 et 14 000 F le sac de taille 100 kg. En ce mois de février, on trouve à Djémadjé du gombo type variété Konni, un gombo moyen. Ce gombo est bien apprécié par les consommateurs mais il reste vendu par tia, même par les grossistes, car sa production n'est pas suffisante. La tia se vend 1 750 F.

Sur le marché de Niamey, pour le gombo frais, les mois de novembre et décembre sont des mois de prix élevés.

4. Moringa

Pendant la période de suivi de trois mois, le moringa n'a pas été vendu régulièrement sur tous les marchés. Sur les marchés de Birni, Sadoré et Liboré, le moringa est commercialisé chaque semaine. Par contre, pour les 5 autres marchés, le moringa n'est pas présent chaque semaine et il est vendu en tas d'environ 400 g ou en fagot (tableau 3).

Tableau 3 : Semaines où le moringa est en vente sur 5 marchés suivis

Moringa	S46	S47	S48	S49	S50	S51	S52	S1	S2	S3	S4
Kiota	X	X	0	0	0	0	0	X	X	X	X
N'Gonga	X	0	0	0	0	0	0	0	0	0	0
Kankandi	X	X	0	0	0	0	0	0	0	X	X
Falwel	0	0	0	0	0	0	0	X	0	0	0
Karikanassou	0	X	0	0	0	0	0	0	0	0	0

Le graphe ci-dessous présente le prix du sac du moringa à Liboré et Sodoré, ainsi que le prix du fagot à Birni. Ce sont les trois marchés où le moringa est commercialisé chaque semaine.
Dans la localité de Sadoré, les feuilles de moringa sont le plus souvent conditionnées dans des sacs de « taille 50 kg » (type farine) et sont vendues directement au champ, sans passer au marché, pour être acheminées à Niamey car les producteurs peuvent obtenir un meilleur prix.
Le sac utilisé à Liboré est le même que celui de Sadoré (sac de farine de taille 50 kg) mais il est moins bien rempli.

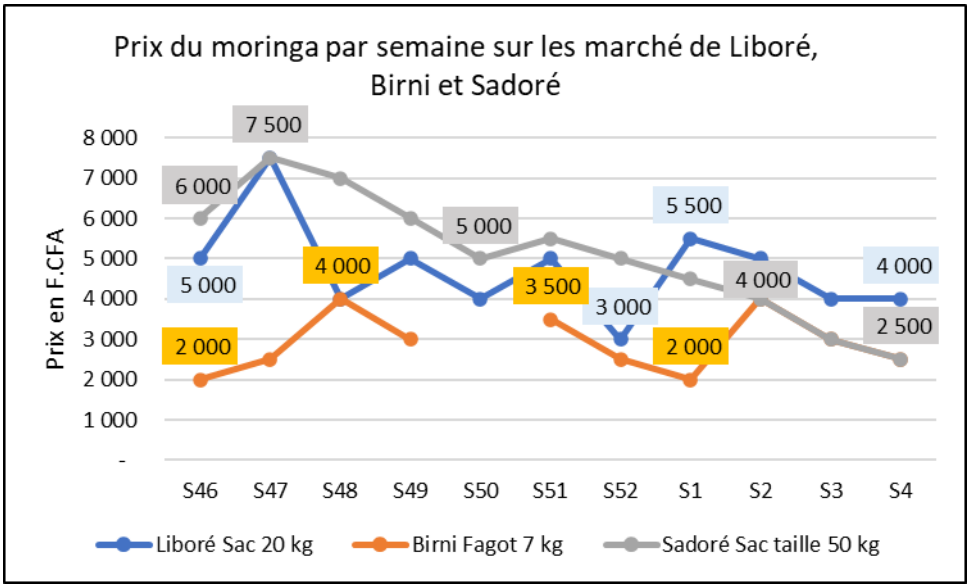

Figure 4 : Variation du prix du moringa sur les marchés de Birni, Liboré et Sadoré pour la semaine 46 de 2024 à la semaine 4 de 2025

La période de suivi considérée correspond au 4ème trimestre de l'année 2024 et au premier mois du premier trimestre 2025.

Sur le marché de Niamey, le quatrième trimestre est très souvent la période la plus mouvementée avec de fortes variations du prix. Le prix oscille entre la moyenne annuelle et des pics assez élevés. Le prix moyen pour ce trimestre est largement au-dessus de la moyenne. Au cours du premier trimestre de l'année, le prix varie faiblement chaque semaine et se situe un peu en dessus de la moyenne annuelle. Le trimestre se termine chaque année (fin mars ou début avril) par un pic de prix.

- Sur le marché de Liboré, le prix du sac de 20 kg de moringa varie assez fortement et irrégulièrement entre 3 000 F et 7 500 F.

- C'est la même chose pour le fagot sur le marché de Birni qui oscille entre 2 000 F et 4 000 F.
- Par contre, le prix du sac à Liboré, après une augmentation la semaine 47 (7 500 F le sac) baisse régulièrement jusqu'à la semaine 4 (2 500 F le sac). A Liboré, le sac utilisé pour les transactions est également un sac de taille 50 kg mais il est moins rempli que pour Niamey et Sadoré.

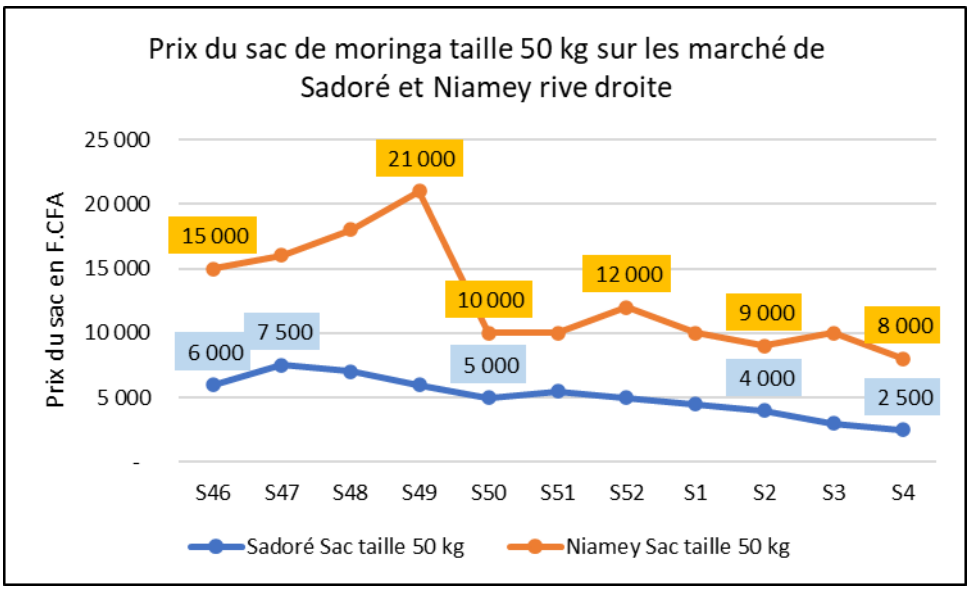

Figure 5 : Comparaison du prix du sac de taille 50 kg sur le marché de Sadoré et sur le marché rive droite de Niamey, semaine 46 de 2024 à la semaine 4 de 2025

Sadoré est situé à moins de 50 km au sud-est de Niamey. Le sac de moringa est vendu à Niamey 2 à 3 fois plus cher qu'à Sadoré. La variation entre mi-novembre et fin janvier est sensiblement la même avec une augmentation puis une baisse du prix.

Sac du moringa de Liboré	Sac moringa de Birni

5. Voandzou

La culture du voandzou se fait exclusivement pendant la saison des pluies. C'est une culture très importante pour les femmes. L'activité de production est l'apanage des femmes (100%) selon le Rapport sur les résultats de l'évaluation rapide des marchés pour la culture du voandzou au Niger (SUTSLIVES, 2023)[4].

[4] Rapport sur les résultats de l'évaluation rapide des marchés pour la culture du voandzou au Niger https://reca-niger.org/spip.php?article1895

Après la récolte, une partie de la production est destinée à la vente et l'autre pour la conservation car au mois de mars-avril le prix de la tia augmente. Les femmes n'amènent pas toute la production au marché mais commercialise petit à petit.
L'activité de transformation de voandzou est conduite essentiellement par des femmes (93%). Les graines sont cuites ou grillées.

Tableau 4 : Prix de la tia de voandzou sur les 8 marchés suivis par semaine

	S46	S47	S48	S49	S50	S51	S52	S1	S2	S3	S4	S5	S6	S7
Birni	1 000	1 000	1 000	1 250	1 000	1 100	1 000	1 000	1 100	1 100	1 200	1 300	1 250	1 150
Kiota	1 000	1 000	1 000	1 000	1 000	600	1 000	1 000	1 000	1 000	1 200	1 200	1 250	1 250
N'Gonga	500	750	750	750	800	800	1 500	900	1 000	1 100	1 000	1 000	1 200	1 200
Libroré	1 000	900					1 250	1 250	1 000	1 100	1 250	1 250	1 300	1 250
Sadoré				1 000	900	900	1 000	1 000	1 100	1 200	1 200	1 500	1 200	1 300
Kankandi	850	850	850	1 000	900	900	950	900	900	1 000	1 000	1 000	1 100	1 000
Falwel						700	750	1 000	850	900	800	650	700	700
Harikanassou						900			700	800	800	800	800	
Moyenne	870	900	900	1 000	920	843	1 064	1 007	956	1 025	1 056	1 088	1 100	1 121

Marché avec leprix de la tia le plus élevé par semaine

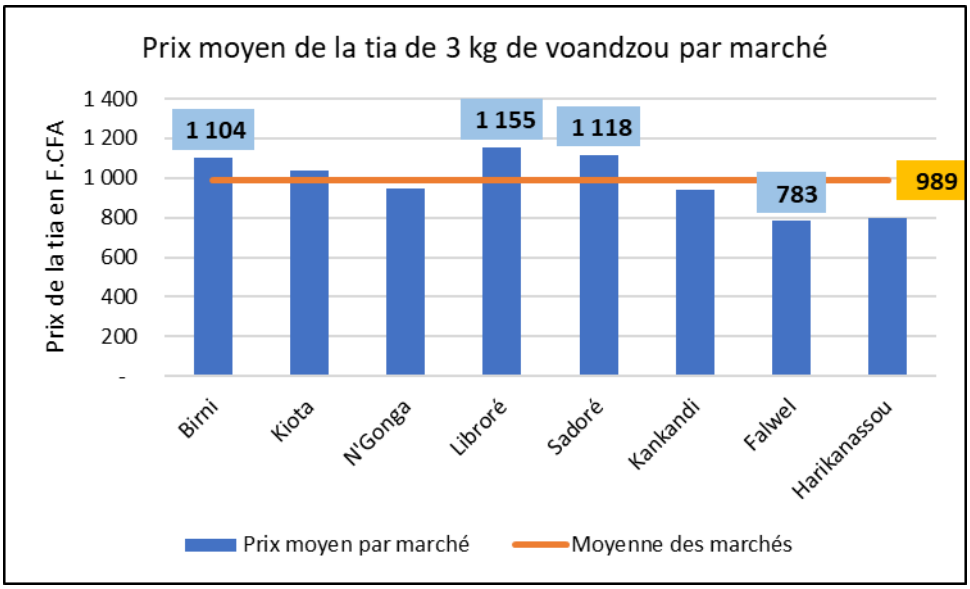

Figure 6 : Comparaison du prix moyen sur 4 mois de la tia de 3 kg de voandzou sur les marchés suivis de la semaine 46 de 2024 à la semaine 7 de 2025 (mi-février)

Le prix de la tia est en dessous de la moyenne pour les « petits marchés » éloignés des centres de consommation et simples marchés de collecte (figure 6). Pour les autres marchés, le prix moyen de la tia est au-dessus de la moyenne avec deux marchés proches de Niamey (Liboré et Sadoré) et deux marchés de regroupement (Birni et Kiota).

Tia de 3 kg de voandzou marché de Birni

Voandzou marché de Falwel

Tia de 3 kg marché de Liboré

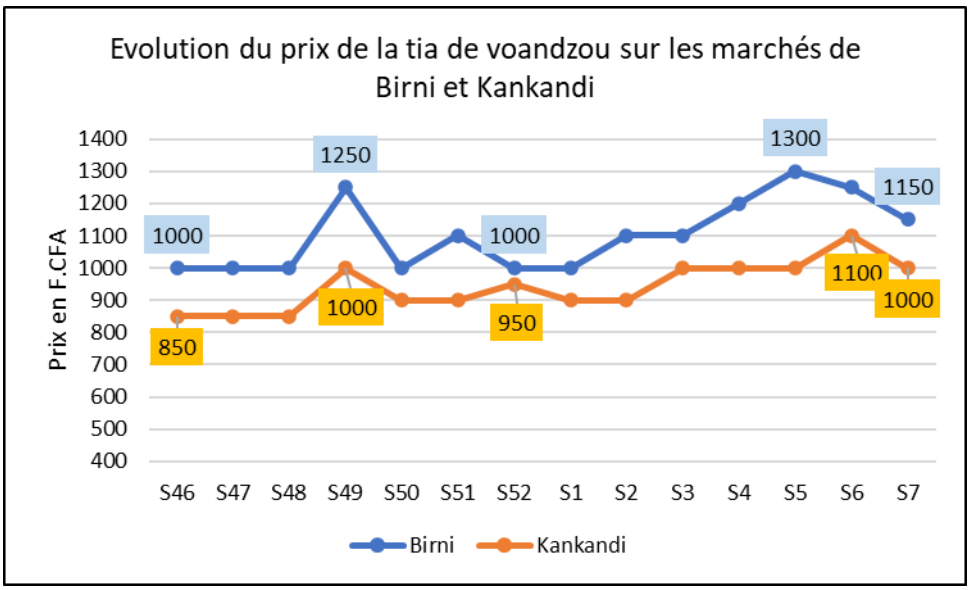

Figure 7 : Evolution du prix de la tia de voandzou sur les marchés de Birni et Kanakandi sur 4 mois de la semaine 46 de 2024 à la semaine 7 de 2025 (mi-février)

Le marché de Birni est un marché de regroupement important avec un prix de la tia parmi les plus élevés des marchés suivis. Par contre, le marché de Kankandi est un marché de collecte où le prix de la tia de voandzou est en dessous de la moyenne. La variation du prix hebdomadaire de la tia suit les mêmes tendances pour ces deux marchés. On trouve un pic de prix la semaine 49, un prix relativement stable de la semaine 50 à la semaine 2 puis une augmentation du prix jusqu'à la semaine 5 ou 6, suivie d'une amorce de baisse.
En moyenne, le prix de la tia est 17% plus élevé à Birni par rapport à Kankandi. Pour les deux marchés, le prix le plus élevé pour la période de 4 mois est 30% supérieur au prix de la semaine 46, généralement le plus bas.

Quelles informations sont données par le Rapport sur les résultats de l'évaluation rapide du marché (ERM) déjà cité ?
Pendant les mois de récolte (septembre-décembre), les prix sont généralement bas (271 F/kg). Cela correspond au niveau de prix moyen enregistré en novembre et décembre 2024 (entre 290 F/kg et 355 F/kg).
Le rapport précise que, pendant le période d'importation (janvier à août), les prix sont élevés avec un maximum de 540 F/kg. Le terme « période d'importation » est surprenant car jusqu'à présent personne n'a signalé d'importations (produits venant de pays étrangers), période de soudure semblerait plus approprié car, a priori, c'est toujours la production locale conservée par les productrices ou producteurs qui est vendue. A moins que par importation, les auteurs de l'étude veulent dire que cela provient d'autres marchés.
A cette période le prix serait compris entre 315 et 540 F/kg. Le prix moyen est de 375 F/kg en semaine 7 ce qui demeure dans la fourchette de prix donnée par le rapport.

Tableau 5 : Calendrier des prix au kilogramme de voandzou en fonction des mois de production locale et d'importation

	Janvier	Février	Mars	Avril	Mai	Juin	Juillet	Août	Septembre	Octobre	Novembre	Décembre
Voandzou	Importation								Production locale			
Prix moyen	315-540 FCFA/kg/Mois								271-300 FCFA/kg/Mois			

Source : Sustlives

6. Oseille de Guinée

Les feuilles, les graines et les calices sont les principaux produits issus de la production d'oseille. Ce sont les prix des calices (fleurs) qui sont suivis. L'oseille de Guinée se présente sous deux formes aux marchés, l'oseille blanc et rouge mais les grossistes préfèrent l'oseille rouge.

Le tableau ci-dessous présente les prix de la grande tasse de 4 kg de 7 localités. La tasse est l'unité de mesure pour la vente en gros dans les marchés ruraux, 6 tasses remplissent le sac de taille 100 kg. Le prix de tasse varie de 1 000 à 2 000 F selon la localité, la demande de l'oseille rouge est plus importante que l'oseille blanc.

Tableau 6 : Prix de la bassine de 4 kg d'oseille rouge sur 7 marchés suivis par semaine

Marché	S46	S47	S48	S49	S50	S51	S52	S1	S2	S3	S4	S5
Birni		1 500	1 500	1 000	1 000	1 200	1 250	1 250	1 250	1 400	1 400	1 500
Kiota			1 250	2 000	2 000	1 750	1 500	1 750	1 500	1 500	1 750	1 500
N'Gonga	1 200	1 300	1 300	1 500	1 500	1 750	1 750	1 750	2 000	2 000	2 000	2 000
Liboré			2 000	1 500	1 500	1 500	2 000	2 000	2 000	1 800	1 800	2 000
Sadoré	2 000	1 500	1 500	1 500	2 000	2 000	1 500	2 000	1 750	1 800	2 000	2 000
Kankandi	1 250	1 250	1 000	1 000	750	1 000	1 000	2 000	2 000	1 500	1 500	1 500
Falwel	1 500	1 250	1 250	1 000	1 200	1 000	1 000	1 100	1 000	1 000	1 000	1 000
Moyenne	1 488	1 360	1 400	1 357	1 421	1 457	1 429	1 693	1 643	1 571	1 636	1 643

Prix le plus élevé par semaine

Comme pour les autres produits, les prix moyens les plus élevés se rencontrent sur les marchés les plus proches de Niamey (Liboré et Sadoré). Contrairement aux autres produits, le prix moyen est également élevé à Kiota et N'Gonga et bas à Birni qui est pourtant classé comme marché de regroupement. Cela sera à confirmer les prochains trimestres.

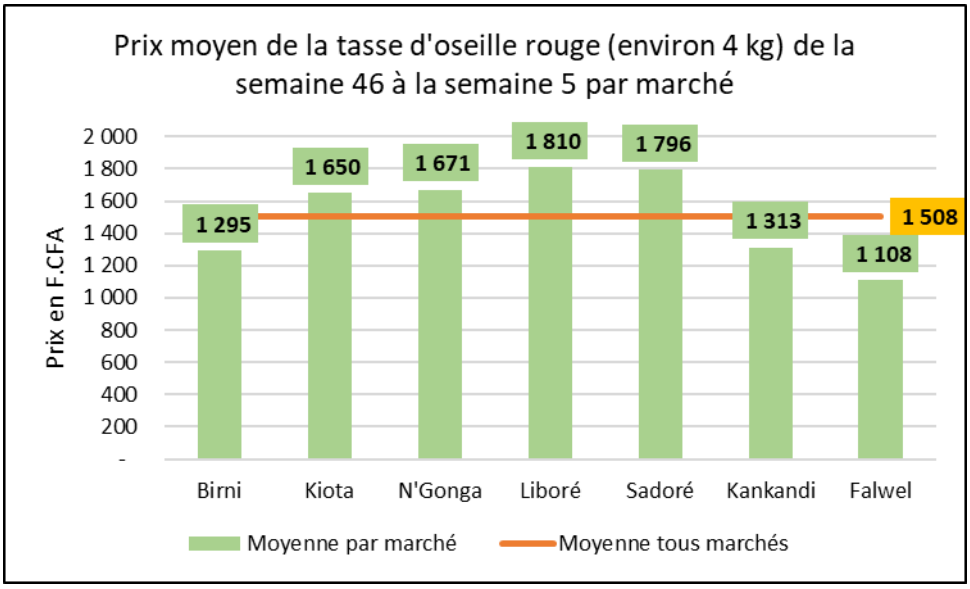

Figure 8 : Comparaison du prix moyen de la bassine de 4 kg d'oseille rouge sur les marchés suivis de la semaine 46 de 2024 à la semaine 5 de 2025

- Sur le marché de Birni, la bassine d'oseille a connu le prix le plus bas les semaine 49 et 50 (1 000 F). Le prix est ensuite remonté progressivement pour atteindre 1 500 F la semaine 5, soit une augmentation de 50% (figure 9).
- Sur le marché de Sadoré, le prix de la bassine est plus élevé et plus irrégulier, il alterne entre 1 500 F et 2 000 F.

– Le prix moyen est relativement stable, il se situe entre 1 360 F pour le plus bas (semaine 47) et 1 693 F pour le plus élevé (semaine 1) soit une augmentation de 25%.

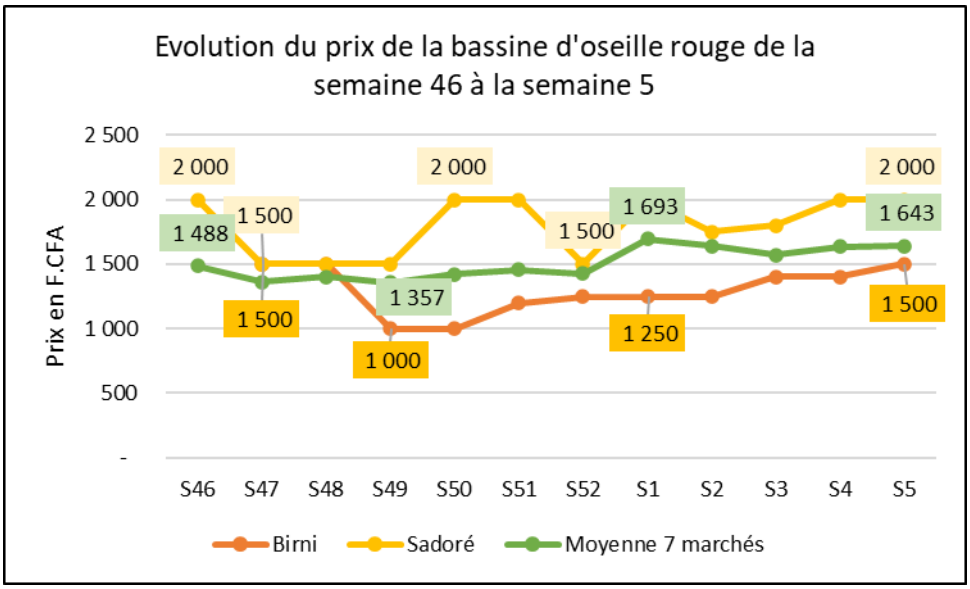

Figure 9 : Evolution du prix de la de la bassine de 4 kg d'oseille rouge sur les marchés de Birni et Sadoré par rapport à la moyenne pour tous les marchés suivis sur 4 mois de la semaine 46 de 2024 à la semaine 5 de 2025 (fin janvier)

– Pour Birni, en novembre et décembre, le prix du kg serait compris entre 375 F (semaine 47) et 250 F (semaine 50), ce qui est en dessous des estimations données dans le rapport étude de marchés de Sutslives. Pour janvier, les prix est compris entre 313 F et 375 F/kg, ce qui est également nettement inférieur aux estimations de rapport.
– Pour Sadoré, en novembre et décembre, le prix du kg serait compris entre 375 F et 500 F, ce qui est également en dessous des estimations données dans le rapport étude de marchés de Sutslives. Pour janvier, les prix est compris entre 450 F et 500 F/kg, ce qui est également inférieur aux estimations de rapport.

Il sera nécessaire de vérifier les poids des bassines pour l'oseille.

Tableau 7 : Calendrier des prix au kilogramme de calice d'oseille en fonction des mois de production locale et d'importation.

	Janvier	Février	Mars	Avril	Mai	Juin	Juillet	Août	Septembre	Octobre	Novembre	Décembre
Oseille	Importation								Production locale			
Prix moyen	583-714 FCFA/kg/mois								405-568 FCFA/kg/mois			

Source : Sustlives

Oseille rouge bassine de 4 kg marché de Birni

Oseille blanche tasse de 4kg marché de Birni

7. La diffusion des prix au niveau des radios communautaires

Les enquêteurs envoient le prix des 6 produits (moringa, manioc, patate douce, oseille de Guinée, voandzou et gombo) à l'analyste du RECA pour la réalisation des vocaux en langues nationales (haoussa et zarma). L'envoi des prix se fait dans l'après-midi le jour même du marché ou le lendemain pour chaque enquêteur.

Les prix sont mis dans la base de données dès la réception des relevés et, ensuite, il est procédé à la réalisation des vocaux pour envoyer aux radios communautaires concernées et aux différents groupes WhatsApp des producteurs que le RECA a créé à travers le Centre d'Appels pour le conseil et l'information à distance (4 480 membres). Ce sont des envois programmés et réguliers. Chaque radio doit faire 2 diffusions par semaine, la veille du jour de marché et choisir un autre jour de la semaine.

Il est important de s'assurer que les horaires de diffusion correspondent bien aux moments où les agriculteurs sont à l'écoute, raison pour laquelle nous avons proposé aux radios de profiter pour glisser l'élément (vocaux des prix de produits) pendant la diffusion d'une émission préférée des producteurs de chaque localité. En plus, il est prévu de programmer, de temps en temps, des émissions qui expliquent la nature des prix qui sont diffusés à l'antenne et de préparer des scripts des émissions de radio destinés à aider les cultivateurs à comprendre l'information sur les marchés.

A titre d'exemple, la radio de Falwel diffuse une émission très appréciée par les producteurs qui se nomme « la voix des agriculteurs ». Cette émission permet à ces derniers d'appeler pour discuter des problèmes qu'ils rencontrent et de proposer des solutions entre eux.

Grâce aux informations de prix qui sont diffusées par les radios communautaires, les producteurs ont une idée de prix sur leurs marchés de proximité mais également à Niamey.

Tableau 8 : Jours et heures de diffusions par les radios

Localités	Jour du marché	**Radios**	**1ère diffusion**	**2ème diffusion**
Liboré	Lundi	Bonferey	Dimanche 11h 30	Mercredi 20h30
Harikanassou	Mardi	Touroum Harikanassou	Lundi 21h10	Vendredi 21h
Kankandi	Mercredi	Boboye de Goberi	Mardi 20h	Jeudi 14h
Birni	Jeudi	Marhaba de Birni	Mercredi 11h	Vendredi 20h30
Kiota	Vendredi	Fuma de Kiota	Jeudi 9h30 à 10h	Dimanche 14h
N'Gonga	Samedi	Touroum Harikanassou	Vendredi	Mercredi 21h
Falwel	Dimanche	Guinda de Falwel	Samedi	Mardi 21h40
Sadoré	Dimanche	Tapoa de Say	Samedi	Jeudi 15h

Tableau 9 : estimation du nombre d'auditeurs par les radios

Localités	**Radios**	**Nombre d'auditeurs**
Liboré	Bonferey	30 000 auditeurs
Harikanassou	Touroum Harikanassou	62 000 auditeurs
Kankandi	Boboye de Goberi	24 000 auditeurs
Birni	Marhaba de Birni	95 000 auditeurs
Kiota	Fuma de Kiota	
N'Gonga	Touroum Harikanassou	62 000 auditeurs
Falwel	Guinda de Falwel	27 000 auditeurs
Sadoré	Tapoa de Say	73 000 auditeurs

Le RECA bénéficie de l'appui du projet SUSTLIVES financé par l'Union Européenne dans le cadre de l'initiative DeSIRA. L'Agence italienne pour la coopération au développement (AICS) est le coordinateur du projet, le Centre international de hautes études agronomiques méditerranéennes – Institut agronomique Méditerranéen de Bari (CIHEAM-Bari) est responsable de la gestion technico-scientifique du projet.